

東京都
熱と電気の有効利用促進事業

助成金申請の手引き

(太陽熱利用システム補助熱源機器更新及び
地中熱利用システムヒートポンプ等更新)

Ver.1.3

(お問い合わせ先・申請書の提出先)
公益財団法人東京都環境公社
東京都地球温暖化防止活動推進センター
(愛称:クール・ネット東京)

〒163-0817

東京都新宿区西新宿 2-4-1 新宿NSビル 17 階

電話: 03-5990-5086 (熱と電気の有効利用促進事業担当)

(受付時間) 月曜日～金曜日(祝祭日を除く)9:00～17:00(12:00～13:00を除く)

ホームページ: https://www.tokyo-co2down.jp/subsidy/effective_utilization_r05

当手引きは助成金申請に当たり、助成金交付の対象や手続き上の主な注意点を具体的に説明するものです。本手引きに記載がない事項については、実施要綱及び交付要綱並びに公社の定めるところにより運用されます。

《目次》

助成金を申請される皆様へ	1
《申請手続きの流れ》	3
1.1 事業概要	4
1.2 助成対象者	4
1.3 助成対象設備	5
(1) 太陽熱利用システム	
(2) 地中熱利用システム	
1.4 助成対象経費	6
(1) 太陽熱利用システム	
(2) 地中熱利用システム	
1.5 助成金の交付額	7
(1) 太陽熱利用システム	
(2) 地中熱利用システム	
1.6 助成金交付に係る交付申請	7
1.7 手続代行者	7
1.8 助成金の交付決定	8
1.9 助成金交付の条件	9
2.1 管理、譲渡等の報告等	10
2.2 処分の制限	11
2.3 交付決定の取消し	11
2.4 助成金の返還	11
2.5 違約加算金及び延滞金	11
2.6 他の助成金等の一時停止等	12
2.7 個人情報の取り扱い	12
3.1 申請書類を作成いただく前に(留意事項:必ずお読みください。)	13
4.1 申請様式の記載例・添付書類(個人申請の場合)	16
5.1 申請書の申請方法	32
(参考) 関連ホームページのご案内	33

助成金を申請される皆様へ

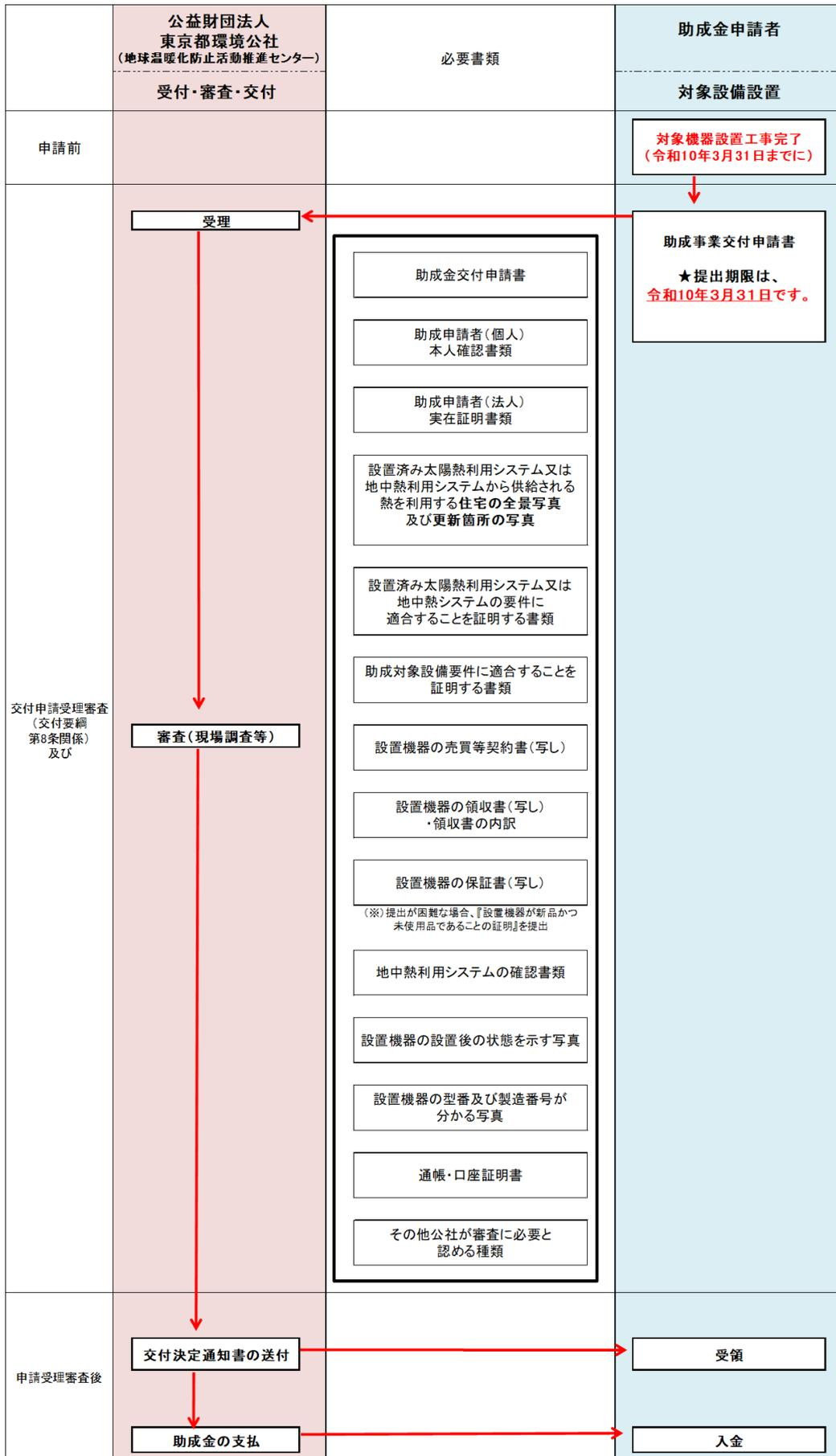
公益財団法人東京都環境公社(以下「公社」という)が実施する熱と電気の有効利用促進事業につきましては、東京都の出えん金を基にした基金を財源としておりますので、社会的にその適正な執行が強く求められております。公社としましては、不正受給などの助成金に係わる不正行為に対しては厳正に対処いたします。

熱と電気の有効利用促進事業に係る助成金を申請される方、申請後、交付が決定し助成金を受給される方におかれましては、以下の点につきまして、十分ご認識された上で、助成金の申請及び受給を行っていただきますようお願いいたします。

1. 助成金の申請者が公社に提出する書類には、如何なる理由があってもその内容に虚偽の記述があってはなりません。
2. 助成対象等の処分制限期間内に処分(助成金の交付目的に反して使用し、譲渡し、交換し、貸し付け、担保に供することをいう)しようとするときは、事前に処分内容等について公社の承認を受けなければなりません。なお、公社は、必要に応じて助成対象機器等の管理状況等について調査することがあります。
3. 公社は、申請者及び手続き代行者その他の関係者が、偽りその他の不正の手段により手続きを行った疑いがある場合は、必要に応じて調査等を実施し、不正行為が認められたときは、当該関係者に対し相当の期間、助成金の交付決定の停止等の処分を行い、その名称及び不正の内容を公表します。
4. 前記の事項に違反した場合は、公社からの助成金の交付決定及びその他の権利を取り消します。また、公社から助成金が既に交付されている場合は、その全額に加算金(年率10.95%)を加えて返還していただきます。
5. 助成金に係る不正行為に対しては、「補助金等に係る予算の執行の適正化に関する法律」(昭和30年8月27日法律第179号)の第29条から第32条において、刑事罰等を科す旨規定されています。

公益財団法人 東京都環境公社

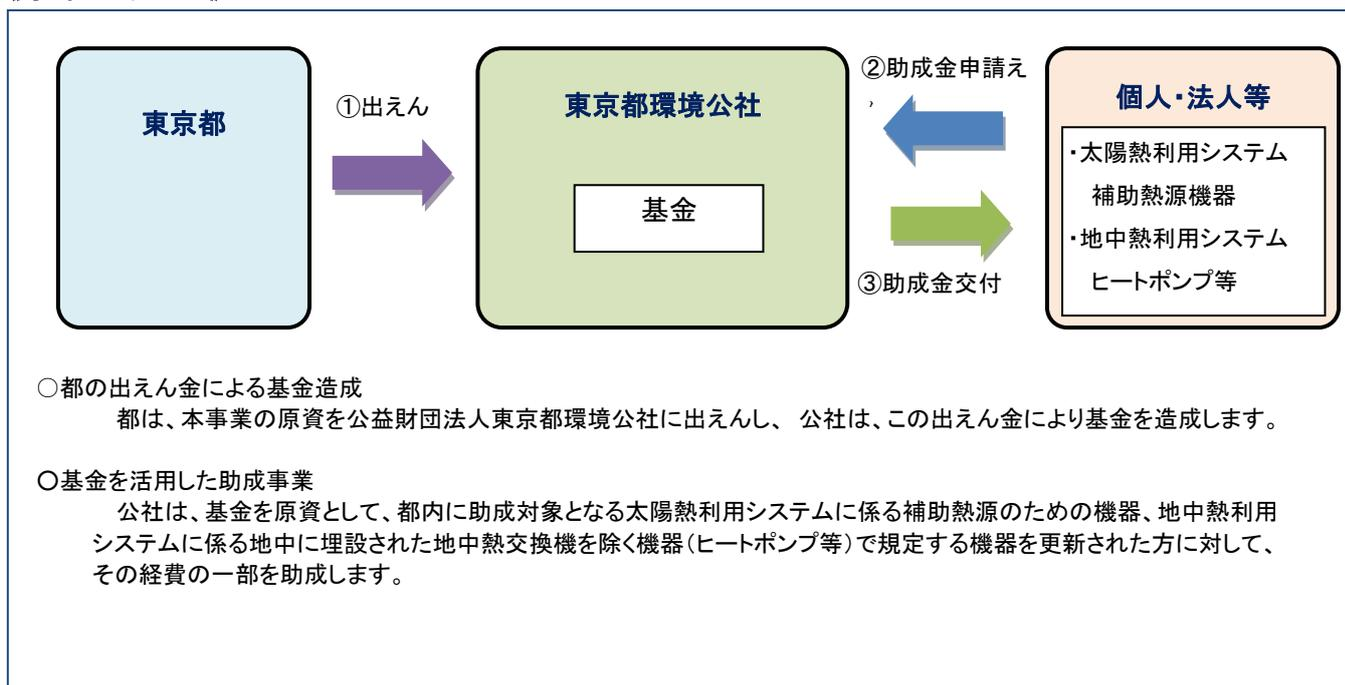
《申請手続きの流れ》【交付要綱第8条】



1.1 事業概要

本交付要綱は、熱と電気の有効利用促進事業実施要綱(令和4年5月26日付4環地地第40号。以下「実施要綱」という。)第53の規定に基づき、公益財団法人東京都環境公社(以下「公社」という。)が東京都(以下「都」という。)の委託を受け事務を執行する、熱と電気の有効利用促進事業(以下「本事業」という。)のうち、太陽熱利用システムに係る補助熱源のための機器更新及び地中熱利用システムに係る地中に埋設された地中熱交換機を除く機器(ヒートポンプ等)更新(以下「助成対象機器等」という。)に係る助成金(以下「本助成金」という。)の交付に関する必要な手続等を定め、本事業の適正かつ確実な執行を図ることを目的とする。

《事業スキーム》



1.2 助成対象者 (交付要綱第3条参照)

本助成金の交付対象となる者(以下「助成対象者」という。)は、助成対象設備のうち太陽熱システム又は地中熱システムを既に設置している住宅の所有者又は管理組合であって、これらのシステムのうち、太陽熱利用システムに係る補助熱源のための機器と、地中熱利用システムに係る地中に埋設された地中熱交換機を除く機器(ヒートポンプ等)で規定する機器を更新する者、及び次に掲げる要件を全て満たすものとする。

- * あらかじめ当該助成対象住宅に係る全ての所有者の承諾を得た者であること。
- * 助成対象設備について、都及び公社の他の同種の助成金の交付を重複して受けていない者であること。
- * 対象機器を更新設置する方は、新耐震基準等による建物の強度や設置場所、メンテナンスの時期等について、設置業者から十分な説明を受けてください。
- * 次に掲げる要件のいずれかに該当するものは、助成対象者としません。
 - 一 暴力団(東京都暴力団排除条例(平成23年東京都条例第54号。以下「暴排条例」という。)第2条第2号に規定する暴力団をいう。以下同じ。)

- 二 暴力団員等(暴排条例第2条第3号に規定する暴力団員及び同条第4号に規定する暴力団関係者をいう。以下同じ。)
- 三 法人その他の団体の代表者、役員又は使用人その他の従業者若しくは構成員に暴力団員等に該当する者があるもの
- 四 過去に税金の滞納があるもの、刑事上の処分を受けているものその他の公的資金の交付先として社会通念上適切でないと認められるもの

1.3 助成対象設備 (交付要綱第6条参照)

対象設備は、以下の要件に適合するものとします。なお、助成金の交付決定に当たっては、「1.9 助成金交付の条件」に定める事項を満たすこととします。また、対象設備に対して東京都出資の他の補助金・助成金を受けている場合、基本的には併給できません。ご確認ください。

(1) 太陽熱利用システムに係る補助熱源のための機器

①補助熱源のための機器は、一般財団法人ベターリビングの優良住宅部品認定基準(ガス給湯機)を満たす機器であること。及び未使用品であること。

一般財団法人ベターリビングの優良住宅部品認定基準(ガス給湯機)製品検索

<https://www.cbl.or.jp/blsys/seinouhyojisyo/gh.html>

②都内の住宅に下記に規定する太陽熱利用システムを設置していること。及び当該システムを継続して利用するために、更新するものであること。

ア 太陽熱を集熱器に集めて給湯、空調(輻射式の暖房を含む。以降同じ。)又は給湯及び空調に利用するシステムで、液体集熱式(強制循環式に限る。)又は空気集熱式によるものであること。

イ 集熱器(集熱パネル)が、一般財団法人ベターリビングの優良住宅部品認定を受けているもの又は日本産業規格の JIS A 4112 に規格する基準相当の性能を持つものとして公社が認めるものであること。

※太陽熱利用システムが一般財団法人ベターリビングの優良住宅部品認定を受けているもの、ただし、自然循環型(太陽熱温水器)を除く

一般財団法人ベターリビングホームページ

<https://www.cbl.or.jp/>

(2) 地中熱利用システムに係る地中に埋設された地中熱交換機を除く機器(ヒートポンプ等)

都内の住宅に下記に規定する地中熱利用システムを設置していること。及び当該システムを継続して利用するために、更新するものであること。

ア 地中の熱を熱源として、給湯、空調又は給湯及び空調に利用するシステムで、クローズドループ型で地中に埋設した地中熱交換器を使用するもの。

イ 暖房時エネルギー消費効率(定格 COP 値)が 3.7 以上であること。

1.4 助成対象経費（交付要綱第5条参照）

①令和10年3月31日までに交付申請書を提出することで、助成金を確定し、公社から助成対象者に助成金を支払います。

助成金の交付対象となる経費（以下「助成対象経費」という。）は、次の経費であり、公社が必要かつ適切と認めたものとします。

(1) 太陽熱利用システムに係る補助熱源のための機器
機器費及び工事費（消費税及び地方消費税は除く。）

既に設置されている太陽熱利用システムのうち補助熱源のための機器を更新する場合の機器費及び工事費
(助成対象経費)

費目	助成対象経費
機器費	補助熱源機、それに付随する設置に必要な経費
工事費	助成対象事業の実施に不可欠な配管、配電等の工事に必要な経費

(2) 地中熱利用システムに係る地中に埋設された地中熱交換機を除く機器（ヒートポンプ等）
機器費及び工事費（消費税及び地方消費税は除く。）

既に設置されている地中熱利用システムのうち、機器（地中に埋設された地中熱交換器を除く。）を
更新する場合の機器費及び工事費
(助成対象経費)

費目	助成対象経費
機器費	地中熱ヒートポンプ、地中熱ヒートポンプに付随する機器等に係る経費
工事費	助成対象事業の実施に不可欠な配管、配電等の工事に必要な経費

1.5 助成金の交付額（交付要綱第7条参照）

本助成金の交付額は、対象設備の種類ごとに、次に定める金額（いずれも千円未満切り捨て）とします。ただし、助成対象機器の設置に係る機器費及び工事費について国及び他の地方公共団体による補助金の交付を受ける場合は、助成金の交付額と当該補助金の額の合計額が助成対象経費を超えない範囲において交付するものとします。

(1) 太陽熱利用システムに係る補助熱源のための機器

「更新」する場合の交付額

助成対象経費の2分の1の額（千円未満切り捨て）とします。

ただし、1台当たりの上限額は100,000円とします。

(2) 地中熱利用システムに係る機器（地中に埋設された地中熱交換機を除く。）

「更新」する場合の交付額

助成対象経費の2分の1の額（千円未満切り捨て）とします。

ただし、1台当たりの上限額は275,000円とします。

1.6 助成金交付に係る交付申請（交付要綱第8条、第9条参照）

① 交付申請について

(1) 助成金の交付を受けようとする助成対象者（以下、「助成対象者」という。）は、次の表の第一欄に規定する種別に応じて、当該第二欄に掲げる書類を、公社に提出してください。

助成対象者又は助成対象者から依頼された手続代行者の方は、以下のホームページから申請に必要な様式をダウンロードしていただき、必要事項の入力や、貼付台紙への貼付を行ってください。

https://www.tokyo-co2down.jp/subsidy/effective_utilization_r05

手書きしていただく場合は、黒色又は青色のボールペンで丁寧に記入をして下さい。鉛筆等ボールペン以外で記入したもの、消すことができるインクのペンで記入したもの、及び黒色又は青色以外のペンで記入したものについては、受付できません。

第一欄 申請者＝対象設備の購入者 (所有者)	第二欄 申請書類
個人または法人である所有者 (個人、法人、マンション管理組合の代表、管理組合法人、社宅の法人オーナー個人または法人の賃貸マンションオーナー、等)	1 熱と電気の有効利用促進事業(更新) 助成金交付申請書(個人・法人用) 【別記第1号様式】 2 申請書類・必要添付書類リストに記載の書類 (申請書に添付する書類がA4サイズでない場合は、専用の貼付台紙を使用して提出ください。)

②申請受付期間

本助成金の交付申請は、以下の日までに申請してください。なお、申請受付期間内に申請書類が公社に到着しない場合、申請を受付けることができませんので、ご注意ください。

令和 5 年 6 月 30 日から令和 10 年 3 月 31 日(郵送:17 時公社必着、電子申請:当日 17 時まで)

<令和 5 年度申込>

令和 5 年 5 月 29 日から令和 6 年 3 月 29 日(郵送:17 時公社必着、電子申請:当日 17 時まで)

・交付の申請は助成対象機器の設置日から起算して 180 日以内に行うものとする。ただし、公社が特に必要と認めた場合は、この限りではない。

・交付申請に係る不備について、公社から修正の連絡があった場合において、90 日以内に不備の修正がない場合は、申請を取り下げたものとする。

1.7 手続代行者（交付要綱第 10 条、第 11 条参照）

助成対象者は、「1.6 助成金交付に係る交付申請」による助成金の交付申請に係る手続の代行を、第三者に対して依頼することが出来ます。

助成金の交付申請に係る手続の代行を行う者(以下、「手続代行者」という。)は、交付要綱及びその他公社が定める交付申請等に係る全ての要件を理解し、申請者との連携を図り、事業が円滑に推進できるよう努めてください。

また、公社は、必要に応じて調査を実施し、手続代行者が実施要綱及び交付要綱、並びに本手引きの規定に従って手続を遂行していないと認めるときは、当該手続代行者に対し代行の停止を求めることができるものとします。

* 手続代行者に依頼した場合、申請書類等について公社から助成対象者に質問や依頼がある際には、公社は原則として、手続代行者に連絡をします。

* 公社は、手続代行者が助成金交付要綱や本手引きの規定に従って手続を遂行していないと認めるときは、当該手続代行者の代行の停止を求め、以後、当該手続代行者による申請は受け付けませんのでご注意ください。

1.8 助成金の交付決定（交付要綱第 12 条、第 14 条参照）

公社は、「1.6 助成金交付に係る交付申請」により申請を受けた後、当該申請の内容についての書類審査及び必要に応じて行う現地調査等により、助成金を交付すべきものと認めるときは、公社の予算の範囲内で、本助成金の交付を決定します。

本助成金の交付決定後、助成対象者に対し助成金交付決定通知書を送付します。

* 助成金の交付決定通知は郵送にて行います。送付先は、原則助成対象者宛となります。対象設備の設置場所が助成対象者住所と異なる場合、使用者宛てには送付されませんのでご注意ください。

* 申請内容に関する審査を行った結果、助成要件を満たさない場合において、不交付の決定を行い、助成対象者に対し助成金不交付決定通知書にてその結果を通知いたします。

* 助成対象者は、交付決定の内容又はこれに付された条件に異議があるときは、交付決定通知を受領した日の翌日から起算して 14 日以内に助成金交付申請撤回届出書を提出することで、申請の撤回をすることができます。(助成金交付要綱第 14 条参照、別記第 4 号様式)なお、一度申請を撤回した対象設備については、再申請はできませんのでご了承ください。

1.9 助成金交付の条件（交付要綱第13条参照）

助成金の交付決定に当たっては、助成金の交付の目的を達成するため、次に掲げる条件を付するものとします。他の条件については、交付要綱第13条を参照してください。

(1) 補助金等の受給

助成対象経費について、本助成金以外に都及び公社の他の同種の助成金に交付を重複して受給しないこと。

(2) 現地調査への協力

公社は、設置機器の設置状況や稼働状況について、助成金交付決定の前後において、現地調査等を行う場合があります。

申請者は、対象設備から供給される熱を利用する住宅にお住まいの方々に、その旨の承諾を得た上で、助成金の交付申請を行うものとします。（助成金交付申請兼実績報告書〈誓約事項〉を必ずご確認ください。）

(3) 公社が求める情報の提供に関する協力

申請者は、公社が、本事業の目的を達成するために必要な資料及び情報等を求めたときは、公社の指定する期日までに公社に対して提供することに同意した上で、助成金の交付申請を行うものとします。なお、申請者は、手続代行者を通じて、当該資料及び情報等を公社に提供させることができるものとします。

(4) 助成対象住宅の所有者の承諾

助成対象者以外の住宅等所有者がいる建物に助成対象設備を設置する場合には、当該建物の全ての所有者の承諾を得て申請するものとします。

(5) 安全性等の確認

助成対象設備について立地上又は構造上危険な状態にないことを確認した上で、助成金の申請を行ってください。また、助成対象者に対して、公社が求めた場合には、対象設備の設置施工状況等について、安全性等を確認する書類の提出に応じていただきます。

(6) 成果の検証等の調査協力及び普及啓発の実施

助成対象者のうち、独立行政法人、地方独立行政法人並びに国及び地方公共団体の出資、出えん等の比率が50%を超える法人については、公社又は東京都から要請があった場合には、本事業の成果を検証するために必要な情報について、当該調査に協力し提供することとします。また、公社又は東京都から要請があった場合には、住宅のエネルギー消費量削減に関する普及啓発を実施することとします。

2.1 管理、譲渡等の報告等

(交付要綱第 15 条、16 条、17 条、18 条、19 条参照)

助成事業者は、以下のとおり対象設備の管理を行い、(2)～(3)に該当する場合には、公社へ届出を行ってください。

(1)助成事業者は、取得財産等について、助成事業の完了後においても、善良な管理者の注意をもって管理し、本助成金の交付の目的に従って、その効率的な運用を図らなければなりません。この場合、取得財産等に故障等不具合が生じたときは、速やかに修理又は改善に係る措置をとらなければなりません。

(2)助成事業者は、個人にあつては氏名、住所、法人及び管理組合にあつては名称、代表者の氏名、及び主たる事務所の所在地等を変更した場合は、速やかに助成事業者情報の変更届出書(別記第5号様式)を提出しなければならない。

(3)対象設備が相続、法人の合併、分割により地位を継続して保持しようとする者(一般承継事業者)は、速やかに一般承継による助成事業者の地位承継届出書(別記第6号様式)を公社へ提出しなければなりません。ただし、処分制限期間が経過するまでの期間後に一般承継による助成事業者の地位の承継があつた場合を除く。

また、地位を辞退する場合には、速やかに一般承継による助成事業者の地位承継辞退申請書(別記第7号様式)を公社へ提出をしなければなりません。

本助成金が支払われる前に辞退の申請を受けた場合は助成事業を廃止し、助成事業者の地位を辞退することを承認し、速やかに辞退者に承認を通知します。また、本助成金が支払われた後に辞退の申請を受けた場合は、公社は辞退者へ助成金等交付財産の処分承認基準に基づき、算出された額を請求します。

請求を受けた辞退者は速やかにこれを納付しなければなりません。

公社は、算出金の納付を受けて、辞退者に承認を通知します。

(4)助成事業者は、一般承継以外の売買、交換、贈与、事業譲渡、契約等(以下「契約等」という。)により助成事業者の地位の承継を行おうとする場合は、速やかに、契約等による助成事業者の地位承継承認申請書(別記第8号様式)を公社に提出しなければなりません。ただし、処分制限期間後に契約等による助成事業者の地位の承継を行う場合を除きます。

公社は、申請を受けたときは、地位の承継を承認する場合は、契約等による助成事業者の地位承継承認通知書(別記第9号様式)により、不承認とする場合は助成事業者の地位承継不承認通知書(別記第10号様式)により、申請者に通知します。

* 対象設備の処分制限期間は以下のとおりです。

- ・太陽熱利用システム(15年)
- ・地中熱利用システム(15年)

* 助成事業者は、対象設備の所有権を移転させる場合には、変更後の所有者に対して、本事業の目的及び本助成金の交付に伴う義務や条件について十分に説明をしてください

2.2 処分の制限（交付要綱第 19 条参照）

助成事業者は、以下のとおり対象設備の処分について制限がありますので、ご注意ください。

- (1) 助成事業者は、公社の承認を受けずに、対象設備の処分（本助成金の交付の目的以外に使用し、他の者に貸し付け若しくは譲り渡し、他の物件と交換し、債務の担保の用に供し、又は廃棄することをいう。以下同じ。）をしてはなりません。ただし、処分制限期間を経過した場合はこの限りではありません。
- (2) 助成事業者は、(1)の承認を受けようとするときは、あらかじめ、取得財産等処分承認申請書（別記第 11 号様式）を、公社に提出するものとします。
- (3) 公社は、(2)の申請を受けたときは、速やかに(1)の承認をし、又は承認をしないことを決定し、決定の内容を(2)の申請をした者に通知するものとします。

2.3 交付決定の取消し（交付要綱第 20 条参照）

助成事業者は次のいずれかに該当した場合には、助成金の交付決定の全部又は一部が取り消される場合があります。なお公社は、当該取消しを行ったときは、速やかに助成事業者に通知するものとします。

- (1) 助成事業者が偽りその他不正の手段により交付決定を受けたとき
- (2) 助成事業者が交付決定の内容又はこれに付した条件その他法令に違反したとき
- (3) 交付要綱に基づく公社の請求、指示等に従わなかったとき

2.4 助成金の返還（交付要綱第 21 条参照）

- (1) 助成事業者は、助成金の交付決定の全部又は一部を取り消された場合、既に交付を行った助成金があるときは、公社が付す期限内において、交付を受けた助成金の返還をしなければなりません。
- (2) 助成事業者は、本助成金の交付を受けた後、当該本助成金の額が、「1.5 助成金の交付額」に定める額を超えたことが判明した場合は、公社が付す期限内において、当該超過額の返還をしなければなりません。
- (3) 助成事業者は、(1)及び(2)により本助成金の返還の請求を受けたときは、公社が指定する期日までに、当該本助成金を公社に返還しなければなりません。
- (4) 返還についての規定は、違約金、延滞金にも準用する。

2.5 違約加算金及び延滞金（交付要綱第 22 条、第 23 条参照）

- (1) 公社は、本助成金の全部又は一部の取消しを行った場合において、助成事業者に対し、返還請求を行ったときは、本助成金の受領の日から納付の日までの日数（公社の事務処理に係る期間として公社が認める日数を除く。）に応じて、返還すべき額につき年 10.95 パーセントの割合を乗じて計算した違約加算金を請求するものとします。
- (2) 助成事業者は、(1)による違約加算金の納付の請求を受けたときは、これを公社に納付しなければなりません。

- (3) 公社は、助成事業者に対し、本助成金の返還を請求した場合であって、助成事業者が、公社が指定する期限までに当該返還金額(違約加算金がある場合には当該違約加算金を含む。)を納付しなかったときは、当該助成事業者に対し、納付期限の翌日から納付の日までの日数に応じ、未納付額につき年 10.95 パーセントの割合を乗じて計算した延滞金を請求するものとします。
- (4) 助成事業者は、(3)による延滞金の納付の請求を受けたときは、これを公社に納付しなければなりません。

2.6 他の助成金等の一時停止等 (交付要綱 24 条参照)

公社は、助成事業者に対し、本助成金の返還を請求し、助成事業者が当該本助成金、違約加算金又は延滞金の全部又は一部を納付しない場合において、同種の事務又は事業について交付すべき助成金その他の給付金があるときは、相当の限度においてその交付を一時停止し、又は当該給付金と未納付額とを相殺するものとします。

2.7 個人情報の取り扱い (交付要綱第 28 条参照)

公社は、本事業の実施に関して知り得た助成事業者の個人情報については、本事業の目的を達成するために必要な範囲において、都に提供するほか、国、及び地方公共団体等(以下「国等」という。)が行う助成金等その他補助金の交付事業に関わる目的にのみ使用します。

また、公社は、本助成金の交付額の算定その他本事業の目的を達成するために必要な範囲において、助成事業者が国等から交付される補助金その他の給付金の額に係る情報を国等と協議の上、当該国等から収集することがあります。

上記及び法令に定められた場合を除き、公社は、助成事業者の個人情報について、本人の承諾なしに、第三者に提供し、又は第三者から収集することはありません。

3.1 申請書類を作成いただく前に(留意事項:必ずお読みください。)

申請書類及び添付書類の作成・提出に当たっては、以下の点に留意してください。

なお、地中熱利用システムの必要書類チェックリストについては個別にお送り致しますので、申請をご検討されている方は事前にご連絡ください。

助成金の審査手続中、公社からのお問い合わせの際に確認をお願いすることがあります。

提出書類は原則返却できませんので、必ずコピーをとった上で提出し、控えを保管してください。公社に提出された書類を電子メールや FAX 等で助成対象者及び手続き代行者にお送りすることはできません。

必要事項の確認のため、必須書類に加え、別途資料及び書類等の提出をお願いする場合があります。

(1)申請者本人確認書類

助成金交付申請書の助成対象者に関する情報を証明するものです。

以下の書類のうちいずれか一つの写しについて、公社で申請を受付けた時点で有効期限内であることが必須となります。必ず有効期限を確認の上、提出してください。

なお、申請書本人の氏名・住所の内容がはっきりと確認できるものとしてください。

①運転免許証

②健康保険証(後期高齢者医療被保険者証) ※該当箇所をマスキングすること

③住民基本台帳カード

④日本国パスポート(住所の記載がない場合は受付不可)

⑤外国人登録証明書、在留カード、又は特別永住者証明書

⑥身体障害者手帳

⑦療育手帳

⑧精神障害者保健福祉手帳

⑨運転経歴証明書

⑩マイナンバー個人番号カード(裏面は不要)

※現住所・氏名の記載であること。

(氏名と住所が記載された面(ページ)が分かれている場合は、両方の面(ページ)が必要です。)

※日本で発行されたものであること。

※健康保険証の保険者番号、記号・番号、二次元バーコードはマスキングすること。

(付箋等で隠すか、写しを黒塗りしてください。)

※マスキングの例

健康保険 被保険者証	本人（被保険者）	〇〇〇〇
		〇〇年〇〇月〇〇日交付
	記号	■■■■■■■■■■
	番号	■■■■■■■■■■
氏名		□□ □□
生年月日		□□ 〇〇年 〇〇月 〇〇日
性別		△
資格取得年月日		〇〇年 〇〇月 〇〇日
事業所名称	<input type="checkbox"/> 会社	
保険者番号		■■■■■■■■■■
保険者名称	全国健康保険協会	<input type="checkbox"/> 支部
保険者所在地	□□市□□町〇丁目〇〇番地	

(2) 設置済み太陽熱利用システム又は地中熱利用システムの要件に適合することを証明する書類
設置済みシステムの型番が記載された領収書、保証書、カタログ等のうちいずれか一つを提出してください。

(3) 設置機器を購入した際の領収書の写し及び領収書内訳
(漢字氏名は提出する本人確認資料の漢字氏名に合わせてください。)
領収書と併せて、必ず公社の定める様式の領収書内訳を作成し提出してください。

※複数台をまとめて購入した際の領収書内訳についても1台ごとに作成し、提出してください。

※収入印紙及び割り印(消印)が確認できるものが必要です。収入印紙がなく、かつ、クレジット支払いである事が明確でない場合(但書の記載が「立替払い」となっている等)は、追加でクレジットの契約書等の写しが必要です。

※クレジットを利用する場合において、債務が完了されるまで当該機器等の所有権がクレジット会社に留保される契約であっても「交付された補助金を個別クレジット契約に基づく債務の弁済金にあてること」を条件に助成対象者とします。

※電子領収書で収入印紙がない場合は、電子領収書であることを電子で明記する必要があります。

※ローン、クレジット契約であっても、対象機器等の所有権が助成事業者にある場合は、助成対象となります。ただし、設置機器の販売を行った者が発行した領収書が必要です。なお、銀行振込証は認められません

※領収書に記載された設置機器本体額について、市場価格等を調査した上で著しく乖離があるものと公社が認めた場合には、住宅への現地調査による設置状態等の確認、申請者及び手続代行者等への聞き取り調査による販売状況等の確認を行うことがあります。

(4) 設置機器の保証書の写し

① 購入時又は設置時に受領した保証書の写しを提出してください。使用者控え(お客様控え等)の写しとします。

② メーカー名、設置機器の型番、設置機器の製造番号が、はっきり読み取れるものを提出してください。(注意)複数台をまとめて購入する場合は、各設置機器の型番、製造番号がわかるものとしてください。

③ 保証書がすでに最終所有者の手元にある等、提出が困難な場合は「設置機器が新品かつ未使用品であることの証明」を提出してください。

(漢字氏名は提出する本人確認資料の漢字氏名に合わせてください。)

(5) 設置済みシステムから供給される熱を利用する住宅の全景写真

- ① 1 階部分から建物全体(正面玄関側)が写っているものをご用意ください。
- ② 対象設備を設置する建物と対象設備から供給される熱を利用する住宅が異なる場合は、それぞれの全景写真を提出してください。
- ③ 全景写真では、助成対象設備が写ってなくても構いません。
- ④ 建物の立地や建築構造上、1 枚に収まりきらない場合は、複数に分かれていても構いません。
- ⑤ 写真は、カラー写真又はカラー印刷したものを提出してください。
- ⑥ 写真の大きさは、サービス判(L サイズ 127×89mm)以上のものにしてください。

※日没後撮影等で建物の全景がはっきりと確認できない場合は、再度撮影を依頼する可能性があります。

※Google map 等、web 上の地図の写しでの提出は認められません。

(6) 設置済みシステムの更新箇所の設置前写真

- ① 写真は、カラー写真又はカラー印刷したものを提出してください。
- ② 写真の大きさは、サービス判(L サイズ 127×89mm)以上のものにしてください。

※Google map 等、web 上の地図の写しでの提出は認められません。

※日没後撮影等で建物の全景がはっきりと確認できない場合は、再度撮影を依頼する可能性があります。

(7) 設置機器の設置状態を示す設置完了後の写真

- ① 設置機器の全景写真を提出してください。
- ② 設置完了後(設置した事実がわかるもの)の写真を提出してください。
- ③ 設置機器を設置した場所が分かるような写真としてください。
- ④ 写真の縦横比を変更しないでください。
- ⑤ 写真は、カラー写真又はカラー印刷したものを提出してください。
- ⑥ 写真の大きさは、サービス判(L サイズ 127×89mm)以上のものにしてください。
- ⑦ 1 枚に収まりきらない場合は、複数枚に分かれていても構いません。

※日没後撮影等で設置機器の設置状態がはっきりと確認できない場合は、再度撮影を依頼する可能性があります。

※日よけ等の目的で設置機器を覆うカバーを設置する場合は、カバー設置前、もしくはカバーを開けた状態で、中の設置機器がはっきり確認できるよう撮影してください。

※Google マップ等、web 上の地図の写しでの提出は認められません。

(8) 設置機器の型番及び製造番号(銘板)を示す写真

- ① 設置完了日以降の写真を提出してください。
- ② 型番と製造番号の表示が欠けておらず、アルファベットや数字等が明確に読み取れる精度の写真を提出してください。
- ③ 雨水やフラッシュ等で型番と製造番号(銘板)が読み取れない場合、再提出していただく必要があります。
- ④ 写真は、カラー写真又はカラー印刷したものを提出してください。
- ⑤ 写真の大きさは、サービス判(L サイズ 127×89mm)以上のものにしてください。

4.1 申請様式の記載例・添付書類（個人・法人申請の場合）

記載例：別記第1号様式助成金交付申請書（個人・法人用）

(別記第1号様式)

(1/3)

個人・法人申請用	公社 使用欄	交付決定番号	
		記入日	西暦 2023 年 4 月 1 日

公益財団法人 東京都環境公社 理事長 殿

熱と電気の有効利用促進事業 助成金交付申請兼実績報告書（個人・法人用）

公益財団法人東京都環境公社が定める「熱と電気の有効利用促進事業助成金交付要綱」

(太陽) 手書きしていただく場合は、黒色又は青色のボールペンで丁寧に記入してください。鉛筆等ボールペン以外で記入したもの、消すことができるインクのペンで記入したもの、及び黒色又は青色以外のペンで記入したものについては、受付できません。

(1) 東京都及び助成対象設備

確認後、下記にチェック(✓)を入れてください。

確認事項	以下の事業について、重複申請はしていません。
	<input checked="" type="checkbox"/> 東京都と公社が実施する事業

(2) 助成金申請者に関する情報

(i) 申請者に関する情報を証明するため、個人の場合は運転免許証(申請者の氏名・住所が確認できるもの)の写し等、申請者本人確認書類、法人の場合は、法人申請者の実在証明書類を提出いただきます。

このため、本欄記入事項と申請者本人確認書類または実在証明書類の記載内容が一致していることを確認してください。

◆公社は、本欄に記載された氏名及び住所に対して、交付決定通知書等を送付します。

申請者氏名/法人名/管理組合名	フリガナ トウキョウ ハナコ 東京 花子	電話番号(※)	03-XXXX-XXXX
法人代表者役職名(法人のみ)	契約書の宛先(注文者)と一致していることをご確認ください。	電子メールアドレス(任意)	XXX-XXX-XXXX @ XXX.co.jp
申請者住所	〒 163 - XXXX (マンション・アパート名・部屋番号まで必ずご記入ください。) 東京都 〇〇区 〇〇1-2-3 ●●マンション201号室	法人代表者氏名(法人のみ)	フリガナ 申請者住所は都外でも構いません。住居表示による住所で、添付の本人確認書類と一致させてください。

(※) 電話番号は、日中連絡可能な番号を記入してください。契約書の設置場所住所と一致していることをご確認ください。

(3) 対象設備設置場所

(i) 都内の住宅に設置される設備の設置場所を記載してください。

対象設備を設置する建物の住所	選択項目(□)については、必ず項目にチェック(✓)を入れてください。	<input type="checkbox"/> 助成申請者住所と同じ	<input checked="" type="checkbox"/> その他(下記に住所記載)
	〒 XXX - XXXX (マンション・アパート名・部屋番号まで必ずご記入ください。)		
	東京都 千代田区 千代田〇丁目〇番〇号		

(漢字氏名は提出する本人確認資料の漢字氏名に合わせてください。)

(4)対象設備に関する情報

(i)枠内の該当する項目にチェック(✓)を入れてください。

熱を利用する住宅の種類	<input checked="" type="checkbox"/> 戸建住宅	<input type="checkbox"/> 集合住宅(住戸専用部)	<input type="checkbox"/> 集合住宅(住戸共用部)
対象設備	対象設備名称・設置規模		売買契約年月日
※選択項目(ロ)については、枠内の該当する項目にチェック(✓)等を入れてください。	<input checked="" type="checkbox"/> 太陽熱利用システム	1 台	2023/4/1
	<input type="checkbox"/> 地中熱利用システム	台	

(5)助成申請金額に関する情報

(i)対象設備をプルダウン選択してください。

機器費と工事費の税抜きの合算額を記載してください。

(イ)対象設備 (プルダウンから選択できます。)	機器費(税抜)と工事費(税抜)の合算額	助成申請金額 (千円未満切捨)
(1) 太陽熱利用システム	1,500,000 円	320,000 円
(2)	円	円

(6)手続代行者に関する情報

対象設備を販売する方が手続きを代行する場合は、以下枠線内も記入してください。

その場合、会社からの提出書類等の確認に関する連絡は、原則として手続代行者に行います。

手続代行者がいる場合にご記入ください。郡外の会社でも構いません。

会社名	環境エネルギー販売株式会社		担当者電話番号	03-1234-XXXX
			電子メールアドレス	△△@△△.co.jp
会社または拠点の代表者	役職名	東京店店長	代表者氏名	環境 太郎
担当者部署名	販売課		担当者名	環境 次郎
代行者住所	〒 XXX - XXXX (マンション・アパート名・部屋番号まで必ずご記入ください。)			
	東京 都	新宿区	市 町 村	新宿〇丁目〇番〇号

(7)助成金振込先に関する情報

(i)助成金振込先の口座名義は、(1)記載の助成申請者の氏名と同一にしていただくようお願いいたします。

(ii)マンション管理組合における理事長等の代表者において、当該管理組合が所有する対象設備に係る助成金を申請する場合は、助成金振込先の口座名義を

(1)の管理組合名と同一にしてください。

(iii)口座名義は必ずカタカナで記入して下さい。

・金融機関名、支店名、口座名義はカタカナで記載してください。
・ゆうちょ銀行も本様式を使用できます。銀行番号・店名コードの記載方法はインターネット等で確認ください。

金融機関名	ユウチョウギンコウ			
支店名	ゼロゼロイチ			
金融機関コード	9 9 0 0	支店コード	0 0 1	預金種類 (該当項目に✓)
				<input checked="" type="checkbox"/> 普通 <input type="checkbox"/> 当座
口座名義(※) (カタカナ)	※必ずカタカナで記入してください。 トキヨウ カジ			
口座番号 (右語)	0	0	0	1 2 3 4

＜誓約事項＞ ※必ず申請者・手続代行者共に以下の内容をお読みいただき、文末の欄に(✓)チェックを入れてください。

(3/3)

私は、公益財団法人東京都環境公社(以下「公社」という。)に対して、助成金の交付申請時、助成事業の実施期間内及び完了後においても、以下の事項について誓約いたします。この誓約が虚偽であり、又はこの誓約に反したことにより、当方が不利益を被ることとなっても、一切異議は申し立てません。

(1)	交付申請 本事業の交付要綱及びその他公社が定める交付申請等に係る全ての要件を理解している。 なお、公社が審査した結果、助成金の交付対象にならない場合があることを承知している。 また、手続代行者がいる場合は手続代行者も含め、提出前に必ず申請書をコピーし、控えている。
(2)	助成対象者 過去に税金の滞納があるもの、刑事上の処分を受けているものその他の公的資金の交付先として社会通念上適切でないと思われる者でない。
(3)	他の助成金等の受給 助成対象経費について、本助成金以外に都又は公社から交付される助成金等を受給できないこと、また区市町村から交付される助成金等(原資に都費を含むものに限る。)を受給できないことを理解している。
(4)	申請の無効 申請書及び添付書類一式について責任を持ち、虚偽、不正の記載が一切ないことを確認している。 万が一、違反する行為が発生した場合の罰則等を理解し、了承している。
(5)	個人情報の利用 本事業における個人情報の利用目的について理解し、了承している。
(6)	交付決定 助成率及び助成金の上限額について理解している。
(7)	免責 公社は、申請者、手続代行者、施工会社等の間で生じる問題に関して関与しないことを了承している。 また、区分所有者全員で構成される団体等の内部で生じる問題についても同様とする。
(8)	現地調査等の協力 助成事業が事業の目的に適合して公正に実施されているかを判断するための現地調査等に協力することを了承している。
(9)	手続代行者への連絡 公社が発行する各種書類が、申請者又は共同申請者へ通知されたことを公社は手続代行者へも連絡する場合があることについて、了承している。
(10)	交付要綱等の遵守 本事業の交付要綱その他法令の規程を遵守することを了承している。
(11)	対象設備を設置する住宅等の所有者の承諾について 申請者は、申請者本人以外の住宅等所有者がいる建物に対象設備を設置する場合、当該建物の全ての所有者の承諾を得ている。
(12)	暴力団排除に関する誓約事項 本事業の交付要綱の規定に基づく助成金の交付申請を行うに当たり、当該申請により助成金等の交付を受けようとする者(法人その他の団体にあっては、代表者、役員又は使用人その他の従業員若しくは構成員を含む。)が交付要綱に規定する助成対象者に該当し、将来にわたっても該当するよう法令等を遵守することをここに誓約いたします。 また、この誓約に違反又は相違があり、本事業の交付要綱の規定により助成金交付決定の全部又は一部の取消しを受けた場合において、本事業の交付要綱に規定する助成金の返還を請求されたときは、これに異議なく応じることを誓約いたします。 あわせて、貴公社又は東京都が必要と認めた場合には、暴力団員等であるか否かの確認のため、警視庁へ照会がなされることに同意いたします。
(13)	手続代行者に関する誓約事項 ●本事業の交付要綱の規定に基づき、助成対象者から交付申請に係る手続の代行を依頼された者(以下「手続代行者」という。)は、各号に該当せず、将来にわたっても該当しないよう法令等を遵守することをここに誓約いたします。
(14)	専属的合意管轄裁判 申請に係る申請者と公社との訴訟については、東京簡易裁判所又は東京地方裁判所を専属的合意管轄裁判所とします。
(15)	注意事項 ●提出いただいた申請書及び添付書類は返却いたしません。 ●申請者の住所等の変更について、申請者が公社に対し連絡を行わなかったために、公社が発送する通知書その他送付書類の到達が遅延し、又は到達しなかった場合でも、当該通知書その他送付書類(公社に返送されたものは除きます。)は、通常到達すべき時に申請者に到達したものとみなします。 ●申請に関して不明な点は、申請の手引を参照ください。
(16)	設置施工の安全性確保について 申請者は、対象機器が立地上又は構造上危険がないことを確認した上で申請している。また、公社が求めた場合には、安全性等を確認する書類の提出に応じることを誓約いたします。
(17)	周辺環境への配慮に係る関係ガイドラインの遵守 「都民の健康と安全を確保する環境に関する条例」で定める日常生活の騒音・振動の基準を遵守することを了承している。

※この同意書における「暴力団関係者」とは、次に掲げる者をいう。

- ・暴力団又は暴力団員が実質的に経営を支配する法人等に所属する者 ・暴力団員を雇用している者
- ・暴力団又は暴力団員を不当に利用していると認められる者 ・暴力団の維持、運営に協力し、又は関与していると認められる者
- ・暴力団又は暴力団員と社会的に非難されるべき関係を有していると認められる者

全ての項目を確認していただき、同意の上チェックをしてください。

同意日 西暦 2023 年 4 月 1 日

<input checked="" type="checkbox"/>	<p>以上の内容に同意し、本申請を行うことを誓約します。 この誓約が虚偽であり、又はこの誓約に反したことにより、当方が不利益を被ることとなっても、一切異議は申し立てません。 (手続代行者が申請する場合には、上記の誓約事項を助成申請者に説明し、同意を得た上で申請してください。)</p>
-------------------------------------	---

(日本産業規格A列4番)

交付申請書類・必要添付書類リスト

(a)個人または法人である所有者の方

地中熱利用システムの必要書類チェックリストについては個別にお送り致しますので、申請をご検討されている方は事前にご連絡ください。

必要書類			備考
提出書類名称	確認事項	チェック欄	
1 第1号様式 「助成金交付申請兼実績報告書(個人・法人用)」	<p><令和5年度申込> 令和5年5月29日から令和6年3月29日 (郵送:17時必着、電子申請:当日17時まで)</p> <ul style="list-style-type: none"> ・交付の申請は助成対象機器の設置日から起算して180日以内のものであること ・確認事項及び誓約事項(各1か所)を確認の上☑をいれること <p>漢字氏名は、提出する本人確認資料の漢字氏名に合わせてください。</p>	☐	
2 助成金申請者(個人)本人確認書類	<ul style="list-style-type: none"> ・以下の書類のうちいずれか一つの写しであること ①運転免許証 ②健康保険証(後期高齢者医療被保険者証) ③住民基本台帳カード ④日本国パスポート(住所の記載がない場合は不可) ⑤外国人登録証明書、在留カード又は特別永住者証明書 ⑥身体障害者手帳 ⑦療育手帳 ⑧精神障害者保健福祉手帳 ⑨運転経歴証明書 ⑩マイナンバー個人番号カード <p>※有効期限内であること ※記載内容がはっきりと確認できるものであること ※現住所・氏名の記載があるもの ※氏名と住所が記載された面(ページ)が分かれている場合は、両方の面(ページ)の写しが必要 ※マイナンバー個人番号カードの裏面は不要 ※健康保険証の保険者番号、記号・番号、二次元バーコードはマスキングすること(付箋等で隠すまたは黒塗り) ※日本で発行されたものであること</p>	☐	【申請者が個人の場合に提出が必要】
3 申請者(法人)実在証明書類	<ul style="list-style-type: none"> ・以下のうちいずれか一つの書類の写しであること ①商業登記の現在事項証明書 ②商業登記の履歴事項証明書 ③法人印の印鑑登録証明書 <p>※6か月以内に発行されたものであること</p>	☐	【申請者が法人の場合に提出が必要】
4 設置済みシステムから供給される熱を利用する住宅の全景写真	<p>設置済みシステムから供給される熱を利用する住宅の全景写真</p> <ol style="list-style-type: none"> ①1階部分から建物全体(正面玄関側)が写っているものをご用意ください。 ②対象設備を設置する建物と対象設備から供給される熱を利用する住宅が異なる場合は、それぞれの全景写真を提出してください。 ③全景写真では、助成対象設備が写ってなくても構いません。 ④建物の立地や建築構造上、1枚に収まりきらない場合は、複数に分かれていても構いません。 ⑤写真は、カラー写真又はカラー印刷したものを提出してください。 ⑥写真の大きさは、サービス判(Lサイズ 127×89mm)以上のものにしてください。 <p>※日没後撮影等で建物の全景がはっきりと確認できない場合は、再度撮影を依頼する可能性があります。 ※Google map等、web上の地図の写しでの提出は認められません。</p>	☐	

5	設置済み太陽熱利用システムの写真(カラー)(旧・熱源機写真)	<p>太陽熱利用システムの更新箇所の設置前写真(旧熱源機写真)</p> <p>①写真は、カラー写真又はカラー印刷したものを提出してください。</p> <p>②写真の大きさは、サービス判(L サイズ 127×89mm)以上のものにしてください。</p> <p>※Google map等、web上の地図の写しでの提出は認められません。</p> <p>※日没後撮影等で建物の全景がはっきりと確認できない場合は、再度撮影を依頼する可能性があります。</p>	□	
6	設置済み太陽熱利用システムの要件に適合することを証明する書類	<p>・設置済みシステムの型番が記載された領収書・保証書・カタログ等のいずれか</p>	□	
7	設置機器の売買等契約書(写し)	<p>・以下の内容が記載されていること。</p> <p>①発行者名と会社印</p> <p>②日付(契約締結日)</p> <p>③契約者名</p> <p>④工事内容</p> <p>・停止条件付契約の取扱がある場合は当該記載のある箇所の写しが必要。</p> <p>漢字氏名は、提出する本人確認資料の漢字氏名に合わせてください。</p>	□	
8	設置機器の領収書(写し)・領収書の内訳	<p>・領収書の日付が交付申請日より前のものであること。</p> <p>【領収書】</p> <p>①宛名(助成申請者名であること)</p> <p>②領収金額(金額の訂正不可)</p> <p>③収入印紙及び割印(消印)が確認できるもの</p> <p>④領収日</p> <p>⑤発行者(販売事業者)名</p> <p>⑥発行者(販売事業者)捺印</p> <p>※領収書に収入印紙がなく、且つ、クレジット支払いである事が明確でない場合は、併せてクレジットの契約書等の写しが必要。</p> <p>※電子領収書で収入印紙がない場合は、電子領収書であることを電子で明記すること。</p> <p>【領収書内訳】</p> <p>①宛名(助成申請者名であること)</p> <p>②助成対象経費(機器費と工事費がわかる。税抜きであること)</p> <p>③設置場所住所</p> <p>④メーカー名</p> <p>⑤設置機器の型番及び製造番号</p> <p>⑥領収日</p> <p>⑦発行者(販売事業者)名</p> <p>⑧発行者(販売事業者)捺印</p> <p>(漢字氏名は提出する本人確認資料の漢字氏名に合わせてください。)</p> <p>会社の定める様式で領収書の内訳を必ず作成すること</p>	□	
9	設置機器の保証書(写し)	<p>・「メーカー名」「設置機器の型番」「設置機器の製造番号」がはっきりと確認できる写しであること</p> <p>・使用者控え(お客様控え等)の写しであること</p> <p>・保証書の提出が困難な場合は「設置機器が新品かつ未使用品であることの証明」を提出すること。(証明は設置機器の販売元等が公社理事長宛に提出したものであること)</p> <p>(漢字氏名は提出する本人確認資料の漢字氏名に合わせてください。)</p>	□	

10	設置機器の設置状態を示す写真(カラー)(新・補助熱源機)	<ul style="list-style-type: none"> ・設置完了後の写真であること ・設置機器を設置した場所が分かるような写真であること ・写真の縦横比は変更しないこと ・1枚に収まりきらない場合は複数枚に分かれても可 ・カラー印刷または、カラープリント写真であること ・写真の大きさは、サービス判(Lサイズ 127×89 mm)以上であること <p>※日よけ等の目的で対象機器等をカバーで覆う場合は、カバー設置前、もしくはカバーを開けた状態で、中の対象機器等がはっきり確認できるよう撮影すること</p> <p>※日没後撮影等で対象機器等の設置状態がはっきりと確認できない場合は、再度撮影を依頼する可能性あり</p> <p>※Google マップ等、web上の写真の提出は認められません。</p>	□	
11	設置機器の型番及び製造番号(銘板)を示す写真(カラー)(新・補助熱源機)	<ul style="list-style-type: none"> ・設置完了後の写真であること (設置完了後に写真の撮影が困難な場合は、必ず事前に撮影すること) ・設置機器の型番及び製造番号の表示が欠けておらず、アルファベットや数字等が明確に読み取れるもの ・雨水やフラッシュ等で型番と製造番号(銘板)が読み取れない場合、再提出していただく必要があります ・カラー印刷または、カラープリント写真であること ・写真の大きさは、サービス判(Lサイズ 127×89 mm)以上であること 	□	
12	その他会社が審査に必要と認める書類	<ul style="list-style-type: none"> ・会社の指示に従い提出すること 	□	

交付申請

(第1号様式関係)

対象設備 領収書(写し)貼り付け台紙

申請される方は、貼り付け済みの本台紙のコピーをとり、お手元に大切に保管して下さい。

○対象設備 領収書(写し)貼り付け欄

- ※ 用紙サイズが A4 でない場合は本台紙をご利用ください。
- 当該設備の購買を証明するため、「領収書」を提出してください。
- ※ クレジットカード・ローン払いによる場合についても、販売店が発行した領収書など対象設備の購買を証明する書類を作成してください。

No. 000000

領収書

① OO △△ 様

金額

② ¥ **,***,***

上記の金額正に領収いたしました。

但し、補助熱源機の機器費と工事費として

割印

③ 領収日 令和〇年 △月□日

④ 〇×〇×株式会社 東京営業所
営業所長 東京 太郎

⑤ 代表取締役印

セロハンテープで貼り付けて下さい。

以下の内容がはっきり確認できる写しをご提出ください。

- ①宛名 (助成申請者名であること)
(漢字氏名は提出する本人確認資料の漢字氏名に合わせてください。)
- ②領収金額 (金額の訂正不可)
- ③領収日
- ④発行者 (販売事業者) 名
- ⑤発行者 (販売事業者) 捺印

※領収書と併せて、販売事業者が作成した「対象設備に関する領収書内訳について」を必ず添付してください。

※対象設備に関する代金領収書を提出する場合には、「対象設備に関する領収書内訳について」の別途の提出は不要です。

※ クレジット支払いである事が明確でない場合 (但書の記載が「立替払い」となっている等) は、併せてクレジットの契約書等の写しが必要です。

※ 電子領収書の場合は、電子領収書であることを電子で明記してください。

※この用紙の大きさは、日本産業規格 A4 とし、縦位置とする。

交付申請

(第1号様式関係)

【領収書内訳書について】 【設置済み太陽熱利用システムのうち補助熱源のための機器を更新する場合】

公益財団法人 東京都環境公社 理事長
(東京都地球温暖化防止活動推進センター) 殿

公社理事長宛てに作成してください。

申請者と同一である必要があります。(領収書の宛名が連名の場合も、申請者単名の記載で作成してください。)

(漢字氏名は提出する本人確認資料の漢字氏名に合わせてください。)

対象システムに関する領収書の内訳について

「東京花子」様宛に発行した補助熱源のための機器を更新するに係る領収書は、令和〇年××月〇〇日付け領収書(領収書番号 000000)のとおりですが、当該機器の機器費及び設置場所住所等を下記のとおり、証明いたします。

原領収書と関連付けするために、領収書年月日と領収書番号を明確にしてください。
領収書が複数枚ある場合は、全ての領収書年月日と領収書番号を記載してください。

1	機器費 (消費税抜き)	〇,〇〇〇,〇〇〇円
2	工事費 (消費税抜き)	〇〇〇,〇〇〇円
3	設置場所住所	東京都〇〇市〇〇1-2-3
4	メーカー名	〇〇〇〇〇
5	補助熱源機 (型番)	××-××××
6	補助熱源機 (製造番号)	××-××××

領収書の日付以降の日付を記入してください。
社名を記入してください。
領収書と同一又は社名のわかる印鑑としてください。

※この用紙の大きさは、日本産業規格 A4 とし、縦位置とする。

年 月 日

〇〇株式会社

〇〇
株式
会社
印

交付申請

(第1号様式関係)

東京 花子 様

申請者名を記入してください。

(漢字氏名は提出する本人確認資料の漢字氏名に合わせてください。) ●年

社印 (角印) 又は代表者印 (丸印) のいずれかが押されていること。※押印されたものの写しであること。

対象機器に関する代金領収書

収入印紙

割印

現金で5万円以上の領収金額の場合は、収入印紙 (割印)

東京都○○区○○町 1-1-1
○○株式会社 ○○営業所
営業所長 ○○ ○○

印

次の顧客の対象機器の設置に関し、下記内容で代金を受領いたしました。なお、本書は顧客のクレジット返済金の受領を証するもの

(漢字氏名は提出する本人確認資料の漢字氏名に合わせてください。)

「設置場所住所に関する情報」の設置場所住所と一致すること。

顧客	氏名	東京 花子
	設置場所住所	東京都千代田区千代田○丁目○番○号

購入品目	購入機器	補助熱源機
	メーカー名	○○○○株式会社
	型番	××-×××
	製造番号	××-×××
	機器費 (税抜)	○○○,○○○ 円
	工事費 (税抜)	□□□, □□□ 円

銘板のとおりに記載してください。

	費目	金額	入金 (受領) 日
受領代金	現金	金 ○○○,○○○ 円	△年 △月 △日
	クレジット (クレジット会社名: □■ (株))	金 ○○○,○○○ 円	△年 △月 △日
	合計	金 ○○○,○○○ 円	

交付申請

(第1号様式関係)

設置機器 保証書(写し)貼り付け台紙

申請される方は、貼り付け済みの本台紙のコピーをとり、お手元に大切に保管して下さい。

○設置機器 保証書(写し) 貼り付け欄

※用紙サイズが A4 でない場合は本台紙をご利用ください。

- 購入時又は設置時に受領した保証書の内容を確認の上、コピーを貼り付けてください。
- 設置機器メーカー名、型番、製造番号がはっきりわかるようにコピーして、貼り付けてください。

※保証書の提出が困難である場合は設置した設備の販売元業者が作成した『設置した設備が新品かつ未使用品であることの証明』を提出すること。
(漢字氏名は提出する本人確認資料の漢字氏名に合わせてください。)

※使用者控え(お客様控え等)のコピーであること

セロハンテープで貼り付けて下さい。

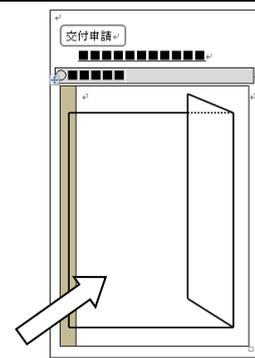
【貼り付け方法】

貼り付け欄より添付書類が大きい場合は右端を折り曲げて、貼り付けてください。

縦長の添付書類は横向きにして貼り付けてください。



※注意



※この用紙の大きさは、日本産業規格 A4 とし、縦位置とする。

交付申請

(第1号様式関係)

(保証書の提出が困難な場合に販売元が公社理事長宛に提出するものの作成例：販売店が発行したものに限りです。)

公益財団法人 東京都環境公社 理事長 殿
(東京都地球温暖化防止活動推進センター)

公社理事長宛てに作成してください。

助成対象設置機器が新品かつ未使用品であることの証明書

助成事業交付申請書を提出するにあたり、弊社が下記の申請者に販売した助成対象設置機器が新品かつ未使用品であることを証明いたします。

また、助成対象設備が新品かつ未使用品であることの根拠等の要請があった場合は、速やかに応じます。

申請者と同一である必要があります。
(漢字氏名は提出する本人確認資料の漢字氏名に合わせてください。)

1 申請者名 東京 花子

「設置場所住所に関する情報」の設置場所住所と一致すること。

2 設置場所住所 東京都千代田区千代田〇丁目〇番〇号

領収書が複数枚ある場合は、全ての領収書番号を記載してください。

3 領収書番号 ABC2468-DEF

領収書の日付以降の日付を記入してください。

以 上

●年 ●月 ●日

領収証明会社名

○×株式会社

領収書と同一または社名のわかる印鑑としてください。

○×
株式
会社
印

交付申請

(第1号様式関係)

設置済みシステムから供給される熱を利用する住宅の全景写真

申請される方は、貼り付け済みの本台紙のコピーをとり、お手元に大切に保管して下さい。

○住宅の全景写真の貼り付け欄

※ 書類の用紙サイズが A4 でない場合は本台紙をご利用ください。

- 1階部分から建物全体（正面玄関側）が写っているものをご用意ください。
- 対象設備を設置する建物と対象設備から供給される熱を利用する住宅が異なる場合は、それぞれの全景写真を提出してください。
- 全景写真では、助成対象設備が写ってなくても構いません。
- 建物の立地や建築構造上、1枚に収まりきらない場合は、複数に分かれていても構いません。

※ 日没後撮影等で建物の全景がはっきりと確認できない場合は、再度撮影を依頼する可能性があります。

※ Google map 等、web 上の地図の写しでの提出は認められません。

※ 写真は、現像又はプリントアウトし、はがれないように貼り付けてください。

※ カラー印刷又は、カラープリント写真

※ 写真の大きさは、サービス判（Lサイズ 127×89mm）以上

※ 1枚に収まらない場合は本台紙を複写して、全ての写真を添付してください。

セロハンテープで貼り付けて下さい。

必ず、玄関正面側から撮影したものとしてください。



見本

※この用紙の大きさは、日本産業規格 A4 とし、縦位置とする。

交付申請

(第1号様式関係)

設置済みシステムの更新箇所の設置前写真

申請される方は、貼り付け済みの本台紙のコピーをとり、お手元に大切に保管して下さい。

○設置済みシステムの更新箇所の設置前写真の貼り付け欄

※ 書類の用紙サイズが A4 でない場合は本台紙をご利用ください。

- 写真は、カラー写真又はカラー印刷したものを提出してください。
- 写真の大きさは、サービス判 (L サイズ 127×89mm) 以上のものにしてください。

※ Google map 等、web 上の地図の写しでの提出は認められません。

※ 日没後撮影等で建物の全景がはっきりと確認できない場合は、再度撮影を依頼する可能性があります。

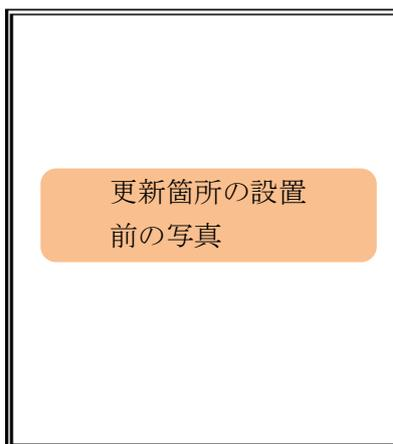
※ 写真は、現像又はプリントアウトし、はがれないように貼り付けてください。

※ カラー印刷又は、カラープリント写真

※ 写真の大きさは、サービス判 (L サイズ 127×89mm) 以上

※ 1 枚に収まらない場合は本台紙を複写して、全ての写真を添付してください。

セロハンテープで貼り付けて下さい。



※この用紙の大きさは、日本産業規格 A4 とし、縦位置とする。

交付申請

(第1号様式関係)

設置機器の設置状態を示す写真

申請される方は、貼り付け済みの本台紙のコピーをとり、お手元に大切に保管して下さい。

○設置機器 設置後写真貼り付け欄

※ 書類の用紙サイズが A4 でない場合は本台紙をご利用ください。

- 設置完了後の写真を提出してください。
- 設置機器の上から日よけ等の目的でカバーを設置する場合は、カバー設置前、もしくはカバーを開けた状態で、中の設置機器がはっきり確認できるよう撮影してください。
- 写真の縦横比を変更しないでください。
- その他、添付する写真について、以下の点に留意してください。
 - ※ 写真は、現像又はプリントアウトし、はがれないように貼り付けてください。
 - ※ カラー印刷又は、カラープリント写真
 - ※ 写真の大きさは、サービス判 (Lサイズ 127×89mm) 以上
 - ※ 1枚に収まらない場合は複数枚でも構いません。
 - ※ 設置機器を設置した場所が分かるような写真としてください。

セロハンテープで貼り付けて下さい。

更新箇所の設置後の写真

※この用紙の大きさは、日本産業規格 A4 とし、縦位置とする。

交付申請

(第1号様式関係)

設置機器の銘板写真貼り付け台紙

申請される方は、貼り付け済みの本台紙のコピーをとり、お手元に大切に保管して下さい。

○設置機器 銘板写真貼り付け欄

※書類の用紙サイズが A4 でない場合は本台紙をご利用ください。

- 設置した後の設置機器の銘板を撮影し、提出してください。
(設置完了後に写真の撮影が困難な場合は、必ず事前に撮影すること)
- ※ 写真は、現像また又はプリントアウトし、はがれないように貼り付けてください。
- ※ カラー印刷また又は、カラープリント写真
- ※ 写真の大きさは、サービス判 (Lサイズ 127×89mm) 以上
- ※ 設置機器の型番及び製造番号等がはっきりと見える写真。

セロハンテープで貼り付けて下さい。

設置機器の銘板の写真

※この用紙の大きさは、日本産業規格 A4 とし、縦位置とする。

5.1 申請書の申請方法

■メール申請の場合 ※提出書類は PDF 形式でお送りください。

交付申請の必要提出書類を下記メールアドレスに送信してください。

cnt-solar-support@tokyokankyo.jp

■紙申請の場合

交付申請の必要提出書類は下記の送付先になります。

■ 申請書の送付先

〒163-0817 東京都新宿区西新宿 2-4-1 新宿NSビル 17階

東京都地球温暖化防止活動推進センター

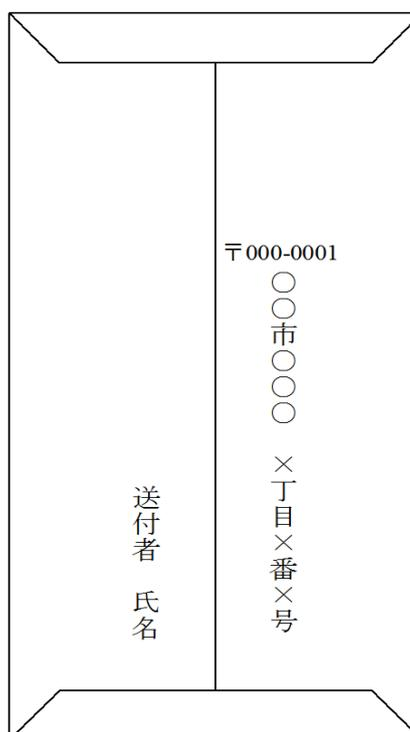
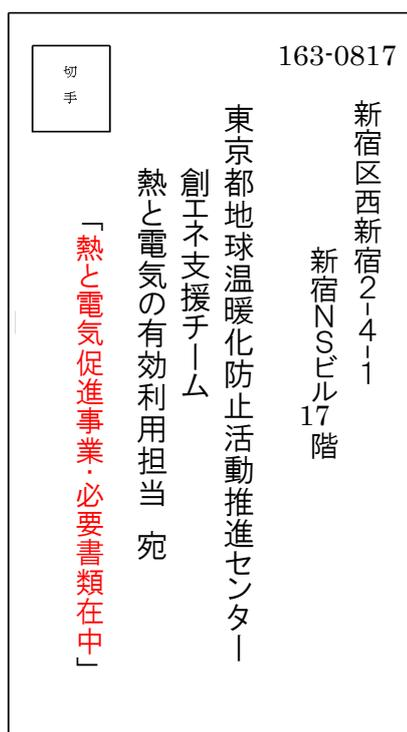
創エネ支援チーム 熱と電気の有効利用担当 宛

<申請様式のダウンロードページ>

https://www.tokyo-co2down.jp/subsidy/effective_utilization_r05

- * 申請様式は日本産業規格 A4 の用紙に片面印刷でお願いします
- * インターネットをご利用いただけない場合は、電話にてご連絡ください。(03-5990-5086)
- * FAX による申請書類の送付は受付けておりません。
- * 原則として、申請書類の到着に関するお問い合わせに個別に回答することは出来かねますので、到着の確認を希望される場合は、郵送の際に到着まで追跡可能な方法でご提出頂き、ご自身で申請書類の到着の確認をお願いいたします。
- * 同時に複数件申請する場合は、一通にまとめて郵送いただいても構いませんが、必ず内封筒やクリアファイル等で、1 申請ごとに書類を分けて入れて下さい。その際は、申請数と申請者名が分かる一覧を添付して下さい。
- * 封筒の表に、「**熱と電気促進事業 必要書類在中**」と赤字で記入してください。

(封筒記入例)



(参考) 関連ホームページのご案内

1. 実施要綱・助成金交付要綱・本手引き等の規定類について
https://www.tokyo-co2down.jp/subsidy/effective_utilization_r05
2. 東京都環境局の地球環境・環境エネルギー政策について
<https://www.kankyo.metro.tokyo.jp/climate/index.html>

東京都
熱と電気の有効利用促進事業

助成金申請の手引き

□発行・編集 令和6年3月
公益財団法人東京都環境公社
東京都地球温暖化防止活動推進センター
(愛称:クール・ネット東京)
〒163-0817 東京都新宿区西新宿 2-4-1
新宿 NS ビル 17 階
電話 03(5990)5086